



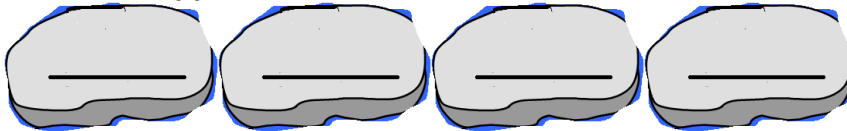


Μαγική Γραμμούλα: το όμικρον

1. Στην επιφάνεια εργασίας κάνουμε διπλό κλικ στον φάκελο **ΕΚΠΑΙΔΕΥΤΙΚΟ ΛΟΓΙΣΜΙΚΟ**.
2. Κάνουμε διπλό κλικ στο αρχείο **ΓΛΩΣΣΑ Α Β**.
3. Στο παράθυρο που εμφανίζεται γράφουμε το όνομά μας και πατάμε το κουμπί: 
4. Επιλέγουμε το παράθυρο με τίτλο «**Η Μαγική Γραμμούλα**».
5. Κάνουμε κλικ στο κοριτσάκι με τη ρόδα: 

1η Δραστηριότητα: Το ποτάμι

1. Κάνουμε κλικ στο
2. Από ποιες λέξεις θα περάσει η μαγική γραμμούλα; Γράψτε μία λέξη σε κάθε βραχάκι.



Πατήστε την ταμπέλα να πάτε πίσω στο χωριό.

2η Δραστηριότητα: Το μαγικό κουτί

1. Κάνουμε κλικ στο μαγικό κουτί.
2. Ποιες λέξεις θα μπουν στο μαγικό κουτί;